



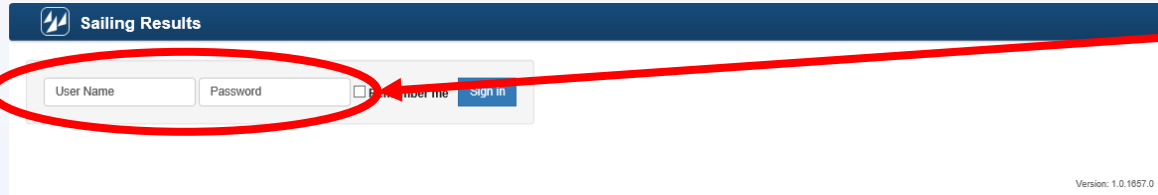
ORM --- Online Result Management

Configuration d'une course

Base de test : <http://sailing.st-software.com/sailingorm/Account/Login>

Base réelle: <https://orm.manage2sail.com/production/Account/Login>

ORM --- Online Result Management

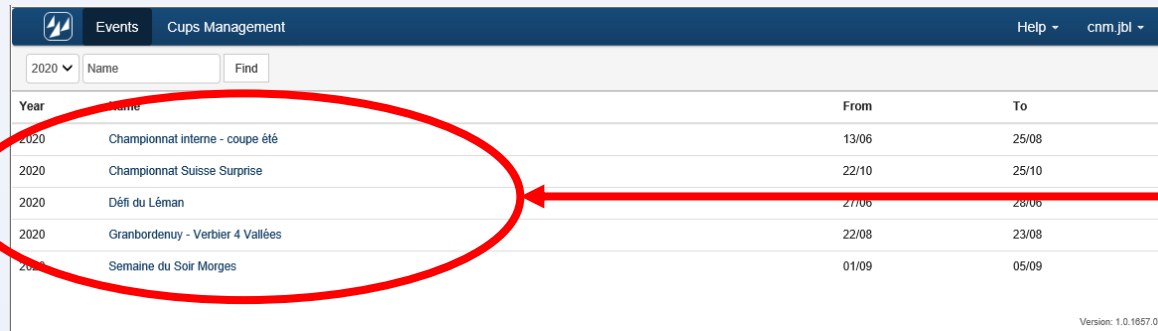


Sailing Results

User Name Password ☐ Remember me Sign in

Version: 1.0.1857.0

- Votre username / password
 - Vous devez avoir les droits ORM Admin pour configurer les courses
 - Pour toutes les autres fonctions de gestion des courses, les droits ORM... sont une condition sinéquanon



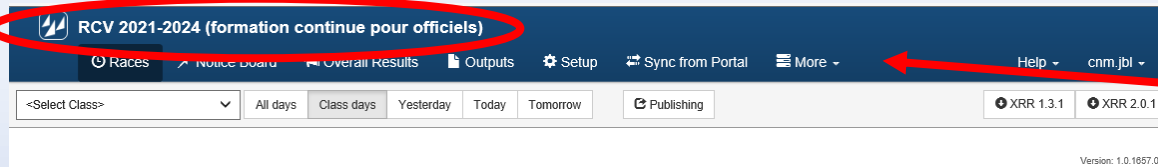
Events Cups Management Help cnm.jbl

2020 Name Find

Year	Name	From	To
2020	Championnat interne - coupe été	13/06	25/08
2020	Championnat Suisse Surprise	22/10	25/10
2020	Défi du Léman	27/06	28/06
2020	Granbordenuy - Verbier 4 Vallées	22/08	23/08
2020	Semaine du Soir Morges	01/09	05/09

Version: 1.0.1857.0

- Choisissez l'événement que vous voulez traiter.
 - Ils ont été créés dans la phase précédente



RCV 2021-2024 (formation continue pour officiels)

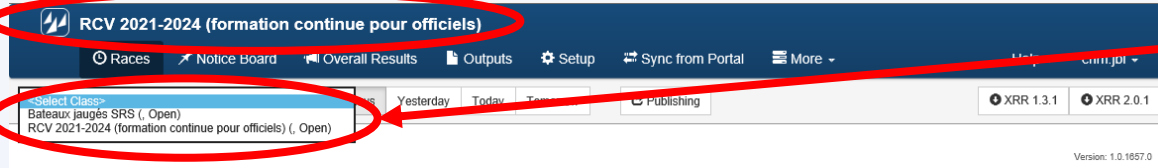
Races Notice Board Overall Results Outputs Setup Sync from Portal More Help cnm.jbl

<Select Class> All days Class days Yesterday Today Tomorrow Publishing XRR 1.3.1 XRR 2.0.1

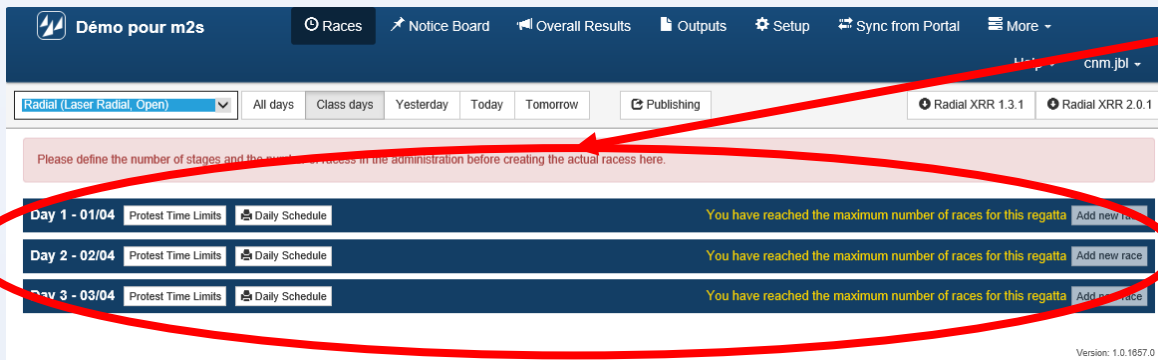
Version: 1.0.1857.0

- Entrée dans le menu de configuration de l'événement

ORM --- Global Setup

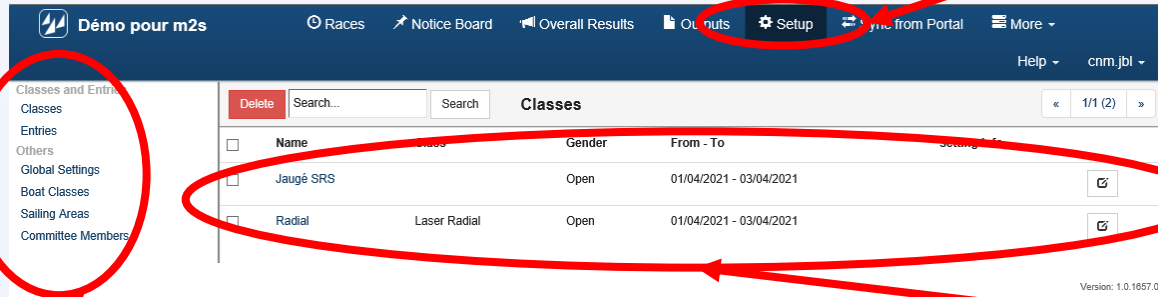


- Sélectionnez la compétition (*classe*) à configurer



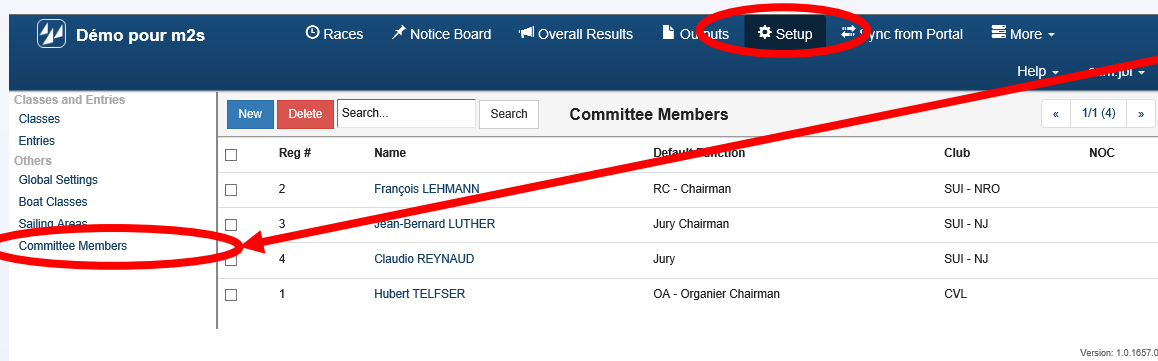
- La compétition sélectionnée comporte 3 jours de course.

ORM --- Global Setup



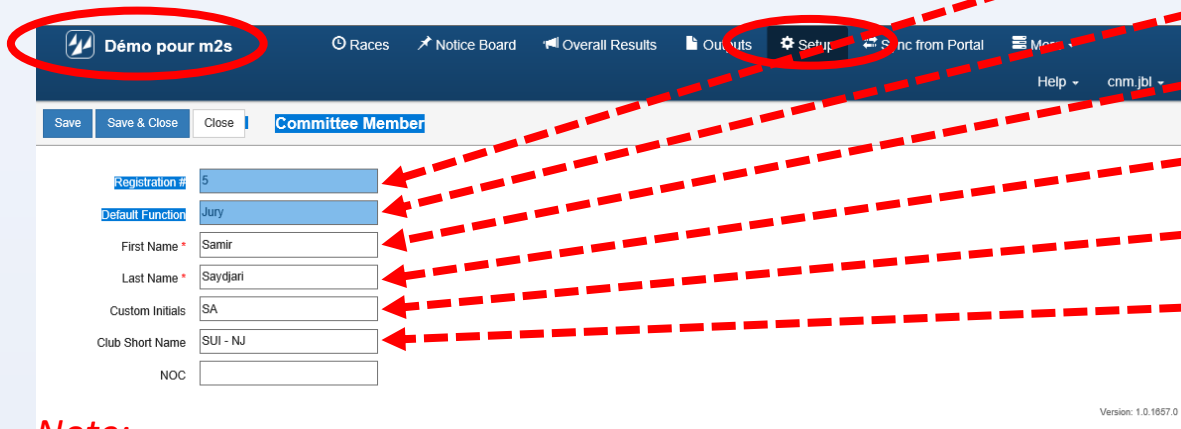
- Cliquez sur <Setup>
 - La première étape consiste à faire la configuration générale
- Compétitions (*Classes*) à configurer
 - Ceci constituera la seconde étape
- Option de configurations globales
 - Global settings
 - Sailing areas
 - Committee members
 - Les autres options sont à ignorer

ORM --- Global Setup



Reg #	Name	Default Function	Club	NOC
2	François LEHMANN	RC - Chairman	SUI - NRO	
3	Jean-Bernard LUTHER	Jury Chairman	SUI - NJ	
4	Claudio REYNAUD	Jury	SUI - NJ	
1	Hubert TELFSE	OA - Organier Chairman	CVL	

- Première opération : Configurer les membres *(avec des fonctions publiques)* du comité



Registration # 5

Default Function Jury

First Name * Samir

Last Name * Saydjari

Custom Initials SA

Club Short Name SUI - NJ

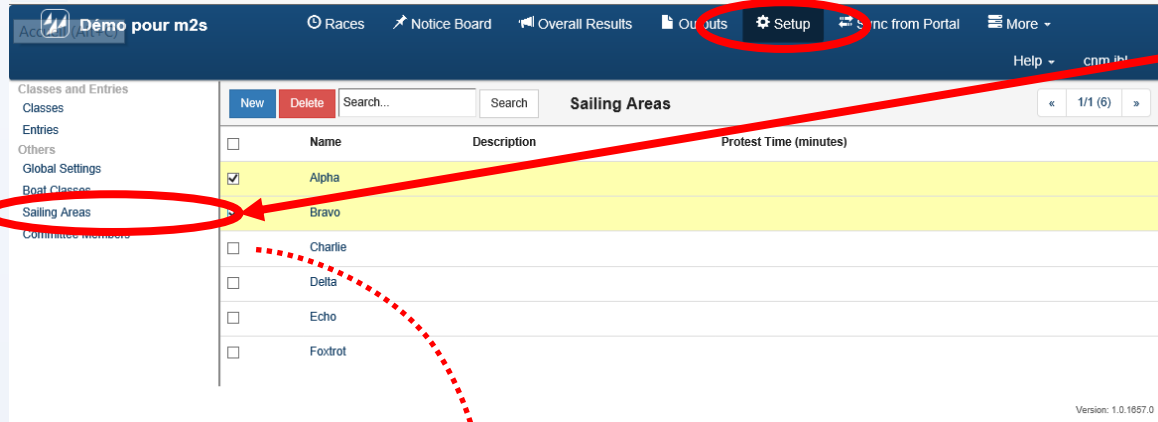
NOC

- No d'ordre de d'apparition sur les listes
- Fonction au sein du CC
- Prénom
- Nom *(je suggère une casse MAJUSCULE)*
- Initiales
- Club / Titre *(pour les juges je suppose de mettre la "nationalité – le titre")*

Note:

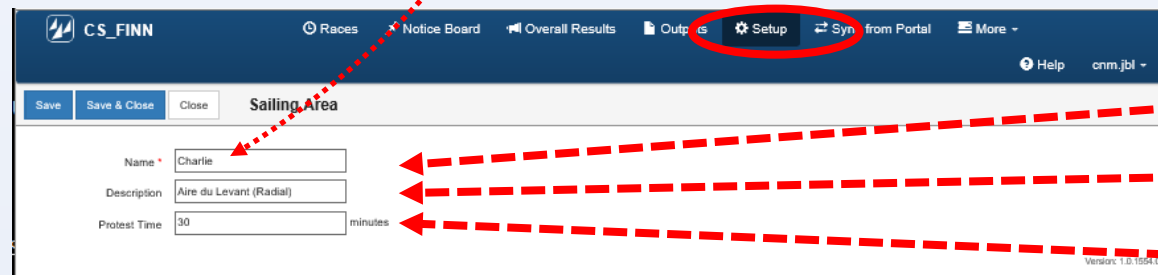
*Dans un proche avenir il devrait y avoir l'adresse mail et le No de téléphone.
Ne seront pas publiés mais seront utiles pour le échanges internes au CC*

ORM --- Global Setup



- Sélectionnez les zones de course, selon les SI, s'il y en a. Sinon sautez l'étape.

- Ne pas changer les noms standards



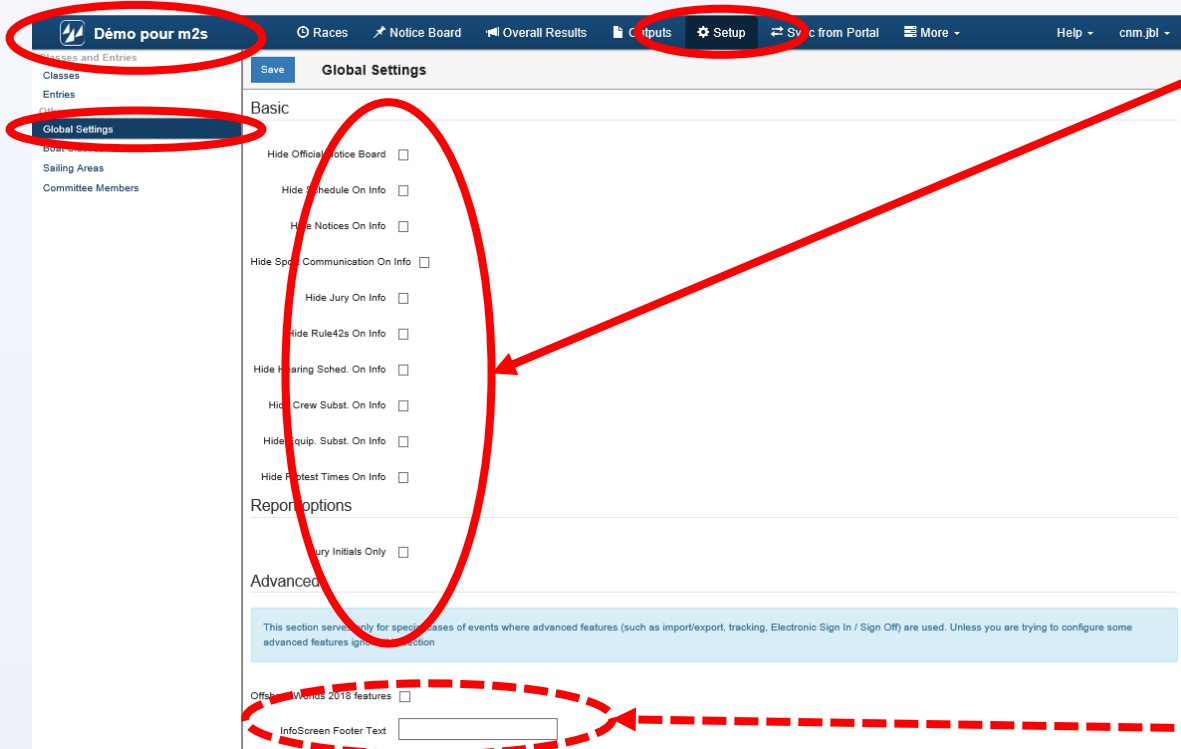
- Précisions sur une des zones de course

- Nom de la zone

- Position de la zone

- "Protest time limit" pour la zone

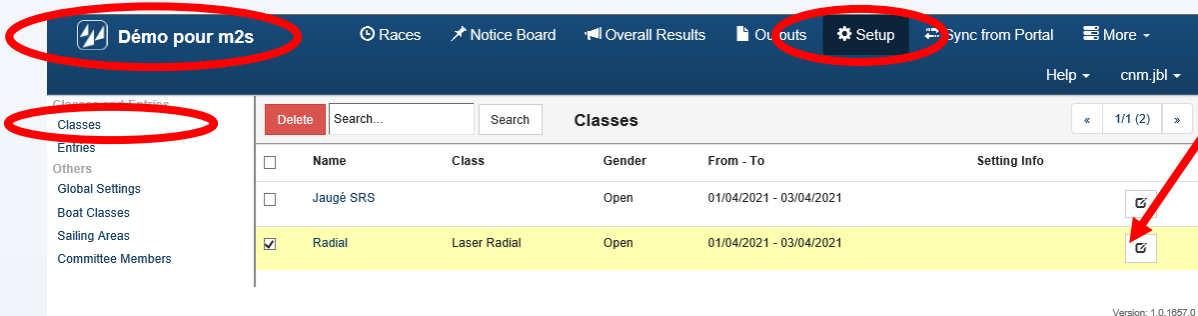
ORM --- Global Setup



- Sélectionnez les listes et leurs options d'affichage sur le menu "Info" (*menu que le public peut voir*)

- *Ne concerne que World Sailing*

ORM --- Class Setup



- Sélectionnez la classe à configurer

- Onglet "général"

- "Compétition" (*provient de PORTAL*)

- Nom à imprimer

- Nom court à publier

- Classe (*provient de PORTAL*)

- Jours des courses (*si restreint dans PORTAL*)

- Les champs de la colonne de droite ne concernent que WS

ORM --- Class Setup - menu <General>

Démopour m2s | Races | Notice Board | Overall Results | Outputs | **Setup** | Sync from Portal | More

Save | Save & Close | Close | **Class - Radial**

General | Scoring | Reports | Committee | Integration

Basic

Name * Radial | Scope |
Long Name Laser Radial |
Short Name * RAD | Gender * Open |
Class Laser Radial | Is Open Class ☒ |
Start Date 01/04/2021 | End Date 03/04/2021 |

Competition

Format * **Opening Series Only**
Opening + Final Series
Opening + Final + Medal Series
Opening + Medal Series | Default protest time |

Rounds

Series	#	Custom Race Name
Opening	0	1 +

- Sélectionnez le format de la course

- Indiquez le temps limite pour réclamer

- Ajoutez le nombre de courses maximum à courir
Puis cliquez sur "+"

ORM --- Class Setup - menu <General>

The screenshot displays the M2S Class Setup interface. The top navigation bar includes 'Démon pour m2s' (circled in red), 'Races', 'Notice Board', 'Overall Results', 'Outputs', 'Setup' (circled in red), 'Sync from Portal', and 'More'. Below the navigation bar, the 'Class - Radial' setup form is shown. The 'General' tab (circled in red) is active, displaying fields for Name, Long Name, Short Name, Class, Start Date, End Date, Gender, and Is Open Class. The 'Competition' section shows the 'Format' dropdown menu open, with options: 'Opening Series Only', 'Opening + Final Series', 'Opening + Final + Medal Series' (highlighted), and 'Opening + Medal Series'. The 'Rounds' section at the bottom shows a table with columns 'Series', '#', and 'Custom Race Name'. The table has three rows: 'Opening', 'Final', and 'Medal', each with a value of '0' and a '1' in the 'Custom Race Name' column.

Series	#	Custom Race Name
Opening	0	1
Final	0	1
Medal	0	1

- Le format défini implique automatiquement la configuration des séries

ORM --- Class Setup - menu <General>

Class - Radial

Save Save & Close Close

General Scoring Reports Committee Integration

Basic

Name * Radial Scope

Long Name Laser Radial

Short Name * RAD Gender * Open

Class Laser Radial

Is Open Class ☒

Start Date 01/04/2021

Competition

Format * Opening + Final + Medal Series

Opening Groups

Final Groups

Starting Groups

Rounds

Series	#	Custom Race Name
Opening	0	1 <input type="text"/>
Final	0	1 <input type="text"/>
Medal	0	1 <input type="text"/>

- Si des flottes sont définies dans les SI, configurer les flottes ici
- Idem, mais dans le cas de séries multiples ...

Start Date 01/04/2021 End Date 03/04/2021

Competition

Format * Opening + Final + Medal Series

Opening Groups

Final Groups

Starting Groups

Rounds

Series	#	Custom Race Name
Opening	0	1 <input type="text"/>
Final	0	1 <input type="text"/>
Medal	0	1 <input type="text"/>

ORM --- Class Setup - menu <General>

The screenshot shows the 'ORM --- Class Setup - menu <General>' configuration page. It includes the following sections and elements:

- Format:** A dropdown menu set to 'Opening Series Only'.
- Default protest time:** An empty text input field.
- Opening Groups:** An empty text input field.
- Starting Groups:** An empty text input field.
- Rounds:** A section with a table for 'Series' and '# Custom Race Name'. The table has columns for 'Opening' (0) and a gear icon for configuration.
- Preferences:** A section with several checkboxes and a dropdown menu.
 - Search Prefers:** A dropdown menu with options 'Sail# & Bow#', 'Sail#', and 'Bow#'. A red arrow points from this menu to the text 'Sélectionnez le mode de recherche des concurrents'.
 - Use dates in race time:** A checkbox. A red arrow points from this checkbox to the text 'Définissez si la date est nécessaire pour gérer les arrivées en temps compensé (événements sur plusieurs jours)'.
 - Use Sailed Time:** A checkbox.
 - Individual boat start times:** A checkbox. A red arrow points from this checkbox to the text 'Utiliser des temps de départ séparés'.
 - Allow to input higher POS than the no. of sailors:** A checkbox. A red arrow points from this checkbox to the text 'Utile pour les courses sur plusieurs événements (à tester selon config CNVI)'.
 - Autonominate entry to previous races:** A checkbox.
- Categories:** A section with a table for 'Name' and 'Short Name' and a gear icon for configuration. A red arrow points from this gear icon to the text 'Créer des catégories'.

- Sélectionnez le mode de recherche des concurrents
- Définissez si la date est nécessaire pour gérer les arrivées en temps compensé (*événements sur plusieurs jours*)
- Utiliser des temps de départ séparés
- Utile pour les courses sur plusieurs événements (*à tester selon config CNVI*)
- Créer des catégories

ORM --- Class Setup - menu <Scoring>

The screenshot shows the 'Class - Radial' setup page in the ORM application. The top navigation bar includes 'Races', 'Notice Board', 'Overall Results', 'Outputs', 'Setup' (circled in red), 'Sync from Portal', and 'More'. Below the navigation bar, the 'Scoring' tab is selected and circled in red. The 'Configuration' section shows a dropdown menu set to 'Default'. The 'Is Internal (not publicly visible)' checkbox is unchecked. The 'Special Features Scoring' checkbox is unchecked. The 'Aggregated Scoring from other scorings' checkbox is unchecked. The 'Point System' dropdown menu is open, showing options: 'Low Point', 'Low Point (0.75)', 'Bonus Point', and 'Custom Point'. The 'Global Discards' checkbox is unchecked. The 'Handicap System' dropdown menu is set to 'One Design'. The 'Use RRS A9 Rule' checkbox is unchecked. The 'Exclude races of unfinished round' checkbox is unchecked. The 'Series' section is visible below the 'Scoring' section. The 'Opening' section shows a 'Ties Resolution' dropdown menu set to 'Default' and a 'Factor applied after stage' input field.

- Configuration par défaut
- Interne (*non visible au public ???*)
- ???
- Classement agrégé avec d'autres événements
- Méthode de calcul du classement (*selon SI, si précisé – sinon utilisez "Low Points"*)
- Utilisation de A9
- Exclure les courses non complétées (*option n'a d'impact que s'il y a séparation de flottes*)
- Résolution des égalités de classement
- Facteur de poids à appliquer à cette course

ORM --- Class Setup - menu <Scoring>

The screenshot shows the 'Class - Radial' setup page in the ORM application. The 'Setup' menu item in the top navigation bar is circled in red. The 'Scoring' tab is selected and also circled in red. A red arrow points from the 'Setup' menu to the 'Scoring' tab. Another red arrow points from the 'Configuration' dropdown (currently set to 'Default') to the 'Configuration' label. A red arrow points from the 'Point System' dropdown (set to 'Low Point') to the 'Point System' label. A red arrow points from the 'Global Discards' input field (set to '5,8') to the 'Global Discards' label. A red arrow points from the 'Handicap System' dropdown (set to 'One Design') to the 'Handicap System' label. A red arrow points from the 'Use RRS A9 Rule' checkbox to the 'Use RRS A9 Rule' label. A red arrow points from the 'Exclude races of unfinished round' checkbox to the 'Exclude races of unfinished round' label. A red arrow points from the 'Ties Resolution' dropdown (set to 'Default') to the 'Ties Resolution' label. A red arrow points from the 'Factor applied after stage' input field to the 'Factor applied after stage' label. A red dashed arrow points from the 'Discards' tooltip to the 'Global Discards' input field. The tooltip text is: 'Discards: Number of races after 1st, 2nd, ... discards are applied. Number of races after 1st, 2nd, ... discards are applied. Example: 6, 10. One discard after 6 races. Two discards after 10 races.'

- Configuration par défaut
- Méthode de calcul du classement
(selon SI, si précisé – sinon utilisez "Low Point")
- Plus mauvais résultat à éliminer après...
(Selon SI 17)
- Sélection d'un système de handicap
- Utilisation de A9
- Exclure les courses non complétées
(option n'a d'impact que s'il y a séparation de flottes)
- Résolution des égalités de classement
- Facteur de poids à appliquer à cette course

ORM --- Class Setup - menu <Scoring>

Démo pour m2s

Races Notice Board Overall Results Outputs **Setup** Sync from Portal More

Save Save & Close Close Class - Radial

General **Scoring** Reports Committee Integration

Configuration Default

Is Internal (not publicly visible) ☐

Special Features Scoring ☐

Aggregated Scoring from other scorings ☐

Point System Low Point

Global Discards 5,8

Handicap System

- One Design
- Yardstick
- Yardstick With Current
- SW-Handicap
- IRC
- ORC
- SRS+
- DH Scoring
- Triple Number RPL
- Custom

Use RRS A9 Rule

Exclude races of unfinished rounds

Series

Opening

Ties Resolution Default

Factor applied after stage

- Configuration par défaut
- Sélection d'un système de handicap
 - One design
 - Yardstick
 - Yardstick with current
 - Sw-Handicap
 - ORC
 - SRS
 - DH Scoring
 - Tripple Number APL
 - Custom
- Résolution des égalités de classement
- Facteur de poids à appliquer à cette course

ORM --- Class Setup - menu <Scoring>

Démo pour m2s

Races Notice Board Overall Results Outputs **Setup** Sync from Portal More

Save Save & Close Close Class - Radial

General **Scoring** Reports Committee Integration

Configuration Default U18

Name U18

Use Custom Settings ☐

Is Internal (not publicly visible) ☐

Special Features Scoring ☐

Aggregated Scoring from other scorings ☐

Use following

Races Boats Use_all_categories

- Dans le cas de catégories définies sous <General>
- Définir les options de classement pour chaque catégorie
- Nommer l'option de classement
- Mêmes choix que pour l'option de classement par défaut...
(On peut compliquer à l'extrême !)
- Choix des courses et catégories à appliquer pour l'option de classement en cours de définition

ORM --- Class Setup - menu <Scoring>

Démopour m2s

Races Notice Board Overall Results Outputs **Setup** Sync from Portal More

Save Save & Close Close Class - Radial

General **Scoring** Reports Committee Integration

Configuration U18

Name U18

Use Custom Settings ☐

Is Internal (not publicly visible) ☐

Special Features Scoring ☐

Aggregated Scoring from other scorings ☐

Use following

Races

Boats Use all categories

Use following

Race	Type
<input type="checkbox"/> R1	Opening
<input type="checkbox"/> R2	Opening
<input type="checkbox"/> R3	Opening
<input type="checkbox"/> R4	Opening
<input type="checkbox"/> R5	Opening
<input type="checkbox"/> R6	Opening
<input type="checkbox"/> R7	Opening
<input type="checkbox"/> R8	Opening

- Choix des courses et catégories
- Une course précise ou toutes les courses
- Option "Selected races only"
- Sélectionner les courses pour lesquelles l'option de scoring s'applique
- Si l'option "Use all races" est sélectionnée, le sous-menu "Races" ne s'affiche évidemment pas

ORM --- Class Setup - menu <Scoring>

Démo pour m2s

Races Notice Board Overall Results Outputs **Setup** Sync from Portal More

Save Save & Close Close Class - Radial

General **Scoring** Reports Committee Integration

Configuration U18

Name U18

Use Custom Settings

Is Internal (not publicly visible)

Special Features Scoring

Aggregated Scoring from other scorings

Use following

Races Use all races

Boats Use all categories Use selected categories only Pickup selected categories

Races Use selected races only

Race	Type
<input type="checkbox"/> R1	Opening
<input type="checkbox"/> R2	Opening
<input type="checkbox"/> R3	Opening
<input type="checkbox"/> R4	Opening
<input type="checkbox"/> R5	Opening
<input type="checkbox"/> R6	Opening
<input type="checkbox"/> R7	Opening
<input type="checkbox"/> R8	Opening

Boats Use selected categories only

Category	Type
<input type="checkbox"/> Radial U18 Boys	
<input type="checkbox"/> Radial U18 Girls	
<input type="checkbox"/> Radial U21 Boys	
<input type="checkbox"/> Radial U21 Girls	
<input type="checkbox"/> Radial Senior Ladies	
<input type="checkbox"/> Radial Senior Men	

- Choix des courses et catégories
- Une course précise ou toutes les courses
- Sélection d'une ou plusieurs catégories
- Option "Use selected categories only"
- Ou "Pickup one category"
- Sélectionner les catégories pour lesquelles l'option de scoring s'applique

ORM --- Class Setup - menu <Report>

Démo pour m2s

Races Notice Board Overall Results Outputs **Setup** Sync from Portal More

Save Save & Close Close Class - Radial

General **Reports** Committee Integration

For editing multiple classes you can use Report Options Tool. You can find it under 'More' drop down in the main upper menu.

Print on all reports

Boat Name ☐ Boat Owner ☐

Crew ☒ Sponsor ☐

Club Logo ☒ Event Logo ☒

Year of Birth ☒ Position ☒

Club Name ☒ Force clubs full name ☐

Crew Clubs ☒ Force crew clubs full name ☐

Bow Number ☒ Use Team Name ☐

Put skipper and crew1 on a single line ☐ Short First Name ☒

Put Sponsor's Banner to Footer ☒

Entry List

Sorting Handicap ☐

Overall Results

Page Orientation

Print Scoring Name ☐ Use small letters ☐

Do NOT Print Handicap ☐ Separate Final Fleets ☐

Do NOT Print Rating Name ☐

Do NOT show boat times in handicap classes ☐

Start List

Sorting

Default Values

Is Official ☐

Info Text

Result List

Handicap ☐ Hide PCS on result list ☐

- Configuration des éléments à afficher sur les reports
- Si vous avez plusieurs compétitions, la ligne jaune vous indique que vous pouvez configurer tous les reports en une seule fois
- Cochez ce que vous voulez imprimer (en rouge, configuration type recommandée) (en orange options si nécessaire, dépendant du type d'événement)

ORM --- Class Setup - menu <Report>

Démo pour m2s

Races Notice Board Overall Results Outputs **Setup** Sync from Portal More

Save Save & Close Close Class - Radial

General **Reports** Committee Integration

For editing multiple classes you can use Report Options Tool. You can find it under "More" drop down in the main upper menu.

Print on all reports

Boat Name ☐ Boat Owner ☐

Crew ☐ Sponsor ☐

Club Logo ☐ Event Logo ☐

Year of Birth ☐ Position ☐

Club Name ☐ Force clubs full name ☐

Crew Clubs ☐ Force crew clubs full name ☐

Bow Number ☐ Use Team Name ☐

Put skipper and crew1 on a single line ☐ Short First Name ☐

Put Sponsor's Banner to Footer ☐

Entry List

Sorting

Handicap

Overall Results

Page Orientation

Print Scoring Name ☒ Use small letters ☐

Do NOT Print Handicap ☒ Separate Final Fleets ☐

Do NOT Print Rating Name ☒

Do NOT show boat times in handicap classes ☒

Start List

Sorting

Default Values

Is Official ☐

Info Text

Result List

Handicap ☐ Hide POS on result list ☐

• Ordre de tri de la liste des inscrits

- Pays / No de voile
- No de voile
- No de course (*p. ex No SRS*)
- Nom du skipper
- Nom du bateau
- Handicap

• Orientation du papier pour les listes (Portrait / Paysage)

- Sélectionnez "Paysage"
- (*en rouge, configuration type recommandée*)
- (*en orange options si nécessaire, dépendant du type d'événement*)

ORM --- Class Setup - menu <Report>

Démo pour m2s

Races Notice Board Overall Results Outputs **Setup** Sync from Portal More

Save Save & Close Close Class - Radial

General **Reports** Committee Integration

For editing multiple classes you can use Report Options Tool. You can find it under 'More' drop down in the main upper menu.

Print on all reports

Boat Name ☐ Boat Owner ☐

Crew ☐ Sponsor ☐

Club Logo ☐ Event Logo ☐

Year of Birth ☐ Position ☐

Club Name ☐ Force clubs full name ☐

Crew Clubs ☐ Force crew clubs full name ☐

Bow Number ☐ Use Team Name ☐

Put skipper and crew1 on a single line ☐

Put Sponsor's Banner to Footer ☐

Short First Name ☐

Entry List

Sorting:

Handicap ☐

Overall Results

Page Orientation:

Print Scoring Name ☐ Use small letters ☐

Do NOT Print Handicap ☐ Separate Final Fleets ☐

Do NOT Print Rating Name ☐

Do NOT show boat times in handicap classes ☐

Start List

Default Values

Sorting:

is Official ☐

Info Text

Result List

Handicap ☐ Hide POS on result list ☐

• Ordre de tri de la liste des départs

- Pays / No de voile
- No de voile
- No de course (*p. ex No SRS*)
- Nom du skipper
- Nom du bateau
- Handicap

• Titre par défaut

Bug dans le système fait que si vous modifiez ce texte lors de l'édition du document, le texte modifié apparaîtra ensuite !
Recommandation : Ne pas utiliser cette option

ORM --- Class Setup - menu <Report>

Print on all reports														Entry List		Start List		Result List		Overall Results				Default Values		Print Committee									
Boat Name	Boat Owner	Crew	Sponsor	Boat Number	Club Name	Club Logo	Event Logo	Year of Birth	Crew Clubs	Put skipper and crew on...	Force crew clubs full name	Force clubs full name	Use Team Name	Short First Name	Put Sponsor's Banner to F...	Position	Sorting	Handicap	Sorting	Handicap	Hide POS on result list	Page Orientation	Print Scoring Name	Do NOT Print Rating Name	Do NOT Print Handicap	Separate Final Fleets	Use small letters	Do NOT show boat times I...	Is Official	Info Text	Print committee on start list	Print committee on entry list	Print committee on result list	Print committee on overall...	
Set on a																																			
Radial																																			
Jaugé SRS																																			

- Outil qui permet de configurer les reports de plusieurs compétitions en une seule fois
(Ligne jaune au début du menu <Report>)

- Mêmes options que précédemment
- Classes admises

ORM --- Class Setup - menu <Committee>

Démo pour m2s

Races Notice Board Overall Results Outputs **Setup** Sync from Portal More

Save Save & Close Close Class - Radial

General Scoring Reports **Committee** Integration

Options

Print committee on entry list ☒

Print committee on start list ☐

Print committee on result list ☒

Print committee on overall results ☒

Display in Info ☒

Members

Race Committee Members Available Members

There is no a committee members assigned yet

Default Function	Name	Club
Jury	Claudio REYNAUD	SUI - NJ
RC - Chairman	François LEHMANN	SUI - NRO
OA - Organier Chairman	Hubert TELFSER	CVL
Jury Chairman	Jean-Bernard LUTHER	SUI - NJ
Jury	Samir Saydjari	SUI - NJ

Members

Race Committee Members Available Members

Function	Name	Club
OA - Organie	Hubert TELFSER	CVL
RC - Chairm	François LEHMANN	SUI - NRO
Jury Chairm	Jean-Bernard LUTHER	SUI - NJ
Jury	Claudio REYNAUD	SUI - NJ

Default Function	Name	Club
Jury	Samir Saydjari	SUI - NJ

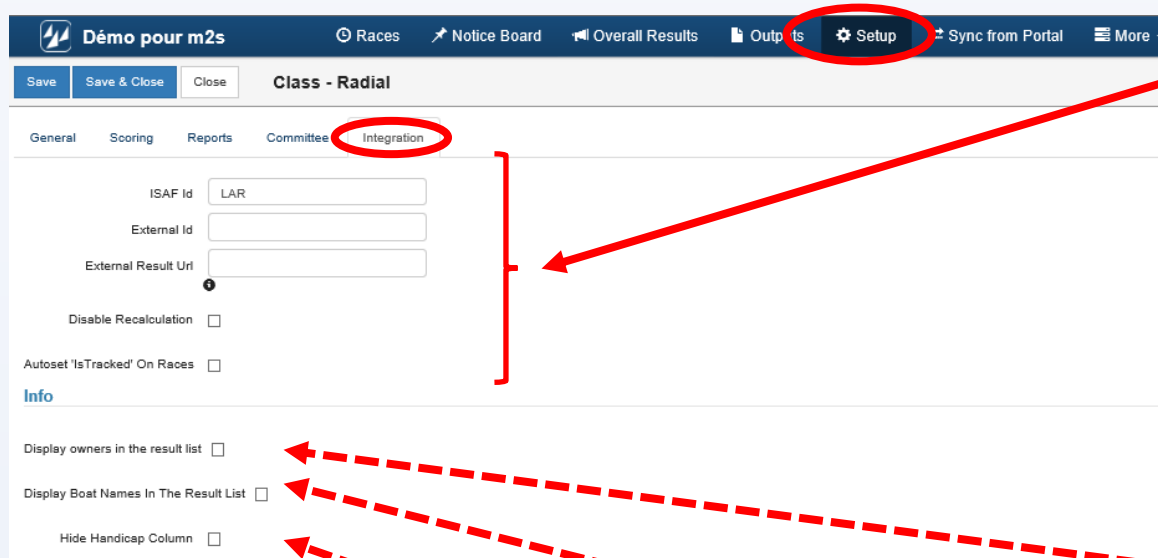
- Options d'impression / affichage du comité
(en rouge, configuration type recommandée)

- Sélection du comité pour la classe en cours de configuration

- Le "+" transfère le membre sélectionné dans la colonne "Race Committee Members"

- L'icône "Poubelle" retransfère le membre sélectionné dans la liste des membres disponibles

ORM --- Class Setup - menu <Integration>



The screenshot shows the 'Class - Radial' setup page in the ORM application. The 'Integration' tab is selected and circled in red. A red bracket groups the 'ISAF Id' (containing 'LAR'), 'External Id', and 'External Result Uri' fields. Below these are checkboxes for 'Disable Recalculation', 'Autoset 'IsTracked' On Races', 'Display owners in the result list', 'Display Boat Names In The Result List', and 'Hide Handicap Column'. Red arrows point from the text on the right to the 'Integration' tab and the three checkboxes at the bottom.

ISAF Id: LAR

External Id:

External Result Uri:

Disable Recalculation: ☐

Autoset 'IsTracked' On Races: ☐

Info

Display owners in the result list: ☐

Display Boat Names In The Result List: ☐

Hide Handicap Column: ☐

- Options en vue d'une utilisation externe

(FREG par ex. mais pas encore fonctionnel)

- Options supplémentaires pour l'affichage public

- Nom du propriétaire dans la liste des résultats
- Nom du bateau dans la liste des résultats
- Cacher le handicap dans la liste des résultats



Profil du club

Details

Classes

Finances

Marchandises

Format des courses

ORM --- Online Result Management

Configuration d'une course

Base de test : <http://sailing.st-software.com/sailingorm/Account/Login>

Base réelle: <https://orm.manage2sail.com/production/Account/Login>